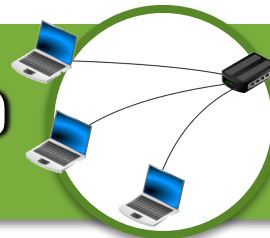


# COMMENT AFFICHER UN SITE WEB ?



Nom prénom :



<https://youtu.be/P2LoZrrMpzs>

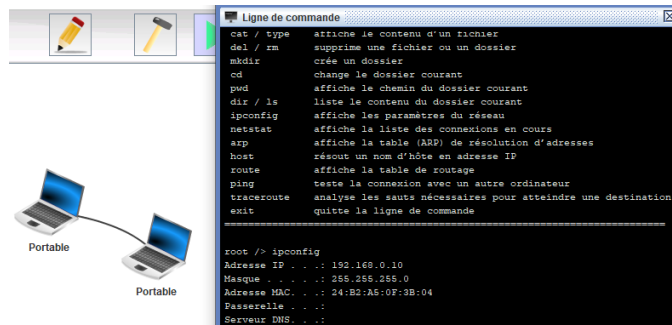
## CONNECTER DES ORDINATEURS ENTRE EUX



Créez votre 1ère communication entre 2 ordinateurs et vérifiez le bon fonctionnement à l'aide d'un PING.



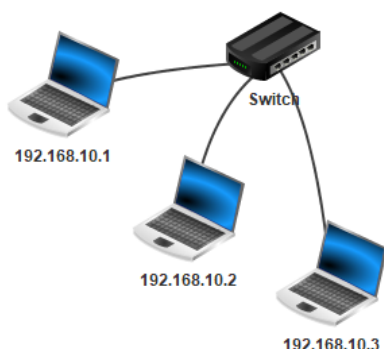
[https://youtu.be/rhSKcm\\_75PY](https://youtu.be/rhSKcm_75PY)



Aide pour installer le logiciel Filius



<https://youtu.be/2p4DAh214uE>



Créez ensuite votre 1er réseau informatique avec 3 ordinateurs (au moins) et vérifiez le bon fonctionnement avec la commande PING.

Le réseau utilisé pour ce 1er réseau sera **192.168.10.0**



[https://youtu.be/rhSKcm\\_75PY](https://youtu.be/rhSKcm_75PY)

## CONNECTER DES RÉSEAUX ENTRE EUX



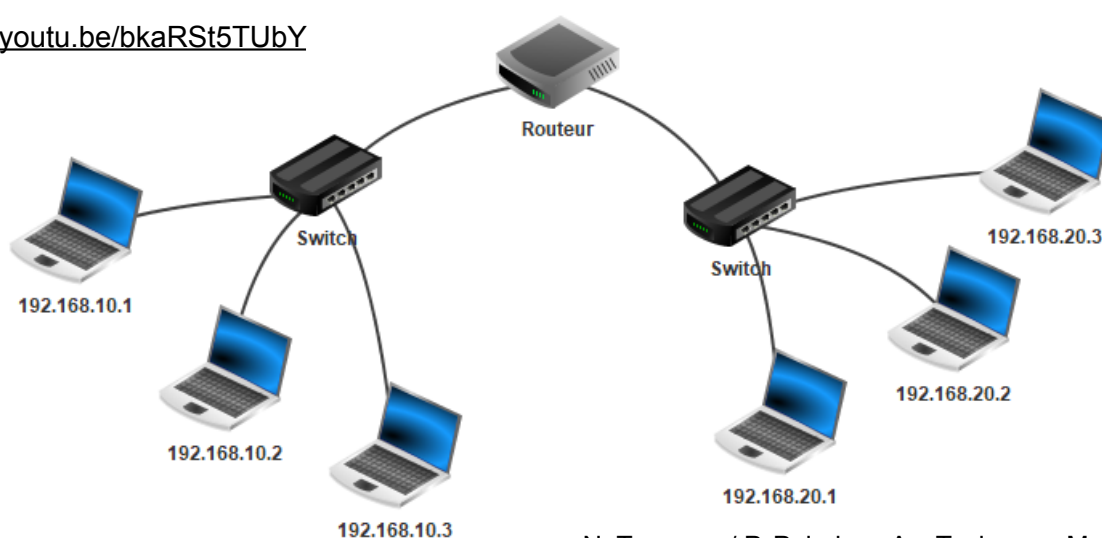
Suite à la création de votre 1er réseau, créez un 2ème réseau et réalisez les paramètres nécessaires sur le 2ème réseau afin que les ordinateurs puissent communiquer entre eux au sein de ce réseau. Le réseau utilisé pour ce 2ème réseau sera **192.168.20.0**

Réalisez les paramètres nécessaires sur le routeur afin de permettre la communication entre les 2 réseaux.

Vérifiez le bon fonctionnement de communication entre les 2 réseaux, toujours avec la commande PING.



<https://youtu.be/bkaRSt5TUbY>



## UTILISER UN SERVEUR WEB POUR STOCKER LE SITE INTERNET



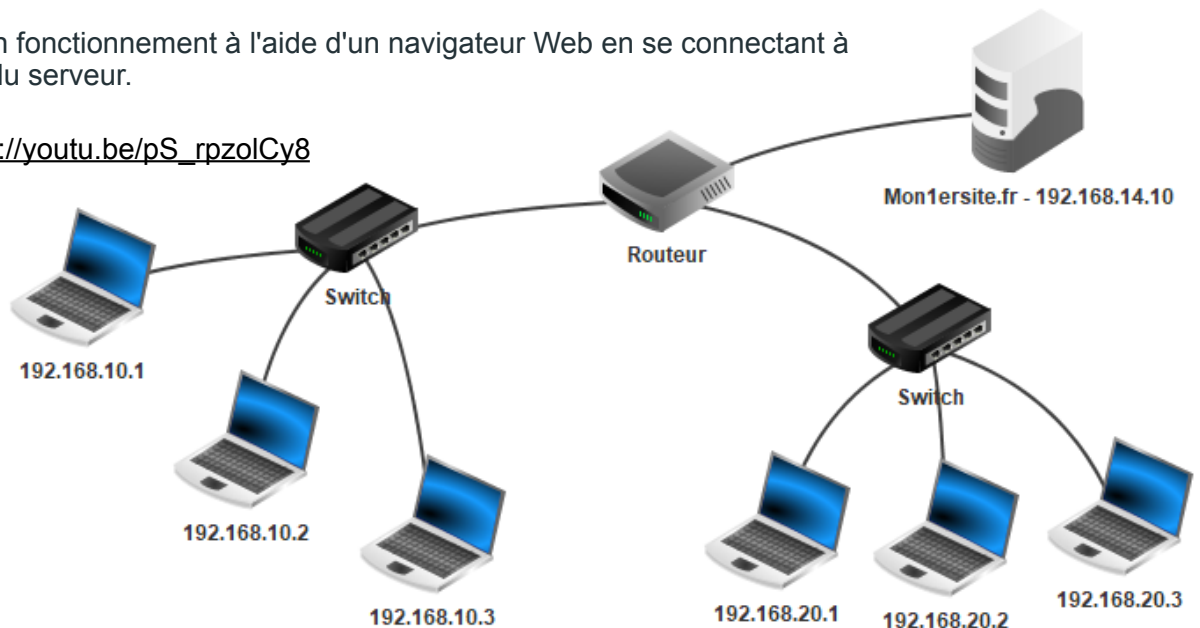
Mettre en place un serveur Web qui stocke le site "mon1ersite.fr" disponible à l'adresse IP : **192.168.14.10**

Connecter ce serveur au routeur et paramétrer l'ensemble afin que le serveur soit accessible à l'ensemble des ordinateurs du réseau.

Vérifier le bon fonctionnement à l'aide d'un navigateur Web en se connectant à l'adresse IP du serveur.



[https://youtu.be/pS\\_rpzoICy8](https://youtu.be/pS_rpzoICy8)



## SE CONNECTER AU SITE INTERNET PAR SON URL

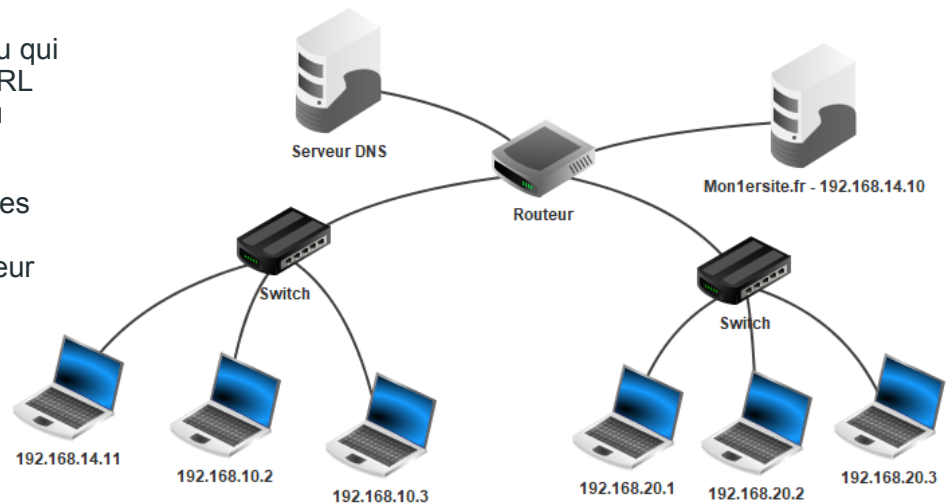


Ajouter un serveur DNS au réseau qui permettra de faire le lien entre l'URL "**mon1ersite.fr**" et l'adresse IP du serveur Web **192.168.14.10**

Une fois l'ensemble des paramètres effectués, vérifier le bon fonctionnement depuis le navigateur web d'un ordinateur du réseau.



<https://youtu.be/aHAmIwBhZdU>



## MODIFIER LA PAGE D'ACCUEIL DU SITE INTERNET



Terminez votre travail par la modification de la page de votre site Internet stocker sur le serveur Web avec un nouveau titre et la modification de l'image d'accueil avec l'image disponible dans les ressources.

Je vous invite si vous le souhaitez à [commencer a coder en html avec Micode](#) pour agrémenter la page (couleur, mise en forme simple, ...).  
*Attention le logiciel ne prend pas en charge le CSS.*



[https://youtu.be/pS\\_rpzoICy8](https://youtu.be/pS_rpzoICy8)

